

## [붙임] 출입국에 관한 사실증명서 출력 방법(내국인)



### 민원안내 및 신청

#### 출입국 사실증명

신청방법	인터넷 방문 민원우편	처리기간	유형에 따라 다름(하단 참조)
수수료	방문 민원우편 2,000원, 인터넷 발급 무료	신청서	사실증명 발급 신청서 (출입국관리법 시행규칙: 별지 서식 138호의 2) ※ 신청서식은 법령의 마지막 조항 밑에 있습니다. <a href="#">신청작성에서</a>
구비서류	있음 (하단참조)	신청자격	본인 또는 대리인(오라인은 대리인 신청 불가)

[신청하기](#)

④ '신청하기' 클릭

#### 기본정보

- 이 민원은 출국 또는 입국한 사실이 있는 자가 그의 출입국 사실을 증명받고자 출입국외국인관리서장, 시군 구읍면동장에게 신청하는 민원입니다.

본민원은 방문으로 어디서나민원처리 가능한 민원입니다.  
온라인열람 민원사무는 나의민원처리결과에서 수령물을 열람할 수 있습니다.

#### 바로가기

<a href="#">전자결재 안내</a>	<a href="#">프로그램 설치 확인</a>
<a href="#">발급프린터목록</a>	<a href="#">모바일 이용안내</a>
<a href="#">무인민원발급</a>	<a href="#">자주묻는 질문</a>

#### 민원 조회 Best

- 주인등록표등본(초본)
- 전입신고
- 지방세 세목별 과세증명
- 병적증명서 발급
- 토지(임야)대장 열람 등본
- 토지이용계획확인 신청
- 지적도(임야도) 열람 등본/교부신청
- 건축물대장 토지부속(연면적) 조회



① 정부24  
(www.gov.kr)  
접속

② 공인인증서 로그인

공인인증서 아이디

[공인인증서 로그인](#)

나의생활정보  
휴먼에코, 어린이보호 등 생활정보 56여종을 한번에 확인할 수 있습니다.

통합 검색

조건 검색

전체

검색어를 입력해주세요



#취업 #일자리 #직장 #영유아 #주민등록등본

### 자주 찾는 서비스

민원 신청·발급을 쉽고 빠르게 이용하세요.


③ '출입국 사실증명' 클릭

# 출입국에 관한 사실증명서 출력 방법

## 1. 출입국에 관한 사실증명서 발급

1) 정부24([www.gov.kr](http://www.gov.kr)) 접속> '출입국 사실증명' 출력> 입주 시 원본 제출(제출하지 않을 경우, **입주 불가**)

※ 선원기록출력 "Y"로 설정하여 발급, 주민등록번호 뒷자리는 '미표시'로 발급하여도 무관함

2) 발급일자 기준: **입주일 기준 3일전** 발급분부터 가능

ex. 입주예정일이 2020년 3월 8일 경우, 2020년 3월 5일부터 발급한 증명서만 인정

3) 기록대조 기간 설정: **체크인 일자부터 발급일 D-1로 설정**

※ 해당기간 **출입국 사실이 없을 경우**, 출입국기록출력 "**N**"으로 설정하여 출력

## 2. 출입국에 관한 사실증명서 출력 방법

1) 정부24([www.gov.kr](http://www.gov.kr)) 접속> 로그인 > '출입국 사실증명서' 클릭

2) '신청하기' 클릭

3) 기록대조 시작일·종료일 설정> 출입국기록출력 설정> '민원신청하기' 클릭

4) 증명서 출력 및 출입국에 관한 사실증명 확인

출입국에 관한 사실 증명 신청

기록조회

기록대조 시작일

년 월 일

기록대조 종료일

년 월 일

출입국기록출력

Y N

선원기록출력

Y N

남북양려기록출력

Y N

주민등록번호 뒷자리

표시 미표시

표시는 필수 입력사항입니다

⑤ 기록대조 기간 설정

출입국 사실 여부에 따라 선택  
가. 출입국 사실이 있는 경우 → "Y" 선택  
나. 출입국 사실이 없는 경우 → "N" 선택

선원기록출력 "Y"로 설정하여 발급  
주민등록번호 뒷자리는 "미표시"로 발급하여도 무관함

수령방법

수령방법

온라인발급(본인출력)

검색

수령기관선택

검색

발급부수

1

부

신청일

2020

년

02

월

10


일

민원신청하기

⑦ '민원신청하기' 클릭


취소

가. 4주 이내 출입국 사실이 **없는** 경우



2020/02/20 14:25:01 KST

문서확인번호 :



### 출입국에 관한 사실증명(CERTIFICATE OF ENTRY & EXIT)

발급번호 (Serial No.)	발급일 (Date of Issue)	쪽수 (Page Count)		
대상자 (Person upon whom the Certificate is issued)	성명 (Full name)			
	주민등록번호 (Resident Registration No.) / 생년월일 (Date of Birth)	성별 (Sex)		
	국적 (Nationality) 한국 (KOREA)	여권번호 (Passport No.)		
출입국 일자 (Dates of Entry and Exit)	출국 (Exit)	입국 (Entry)	출국 (Exit)	입국 (Entry)
	<div style="border: 1px solid black; padding: 10px; margin: 10px auto; width: 80%;"> <p>기록대조 기간 내 출입국기록 없음. (No Results Found for the Searched Period of Time)</p> </div>			
조회기간 (Reference Period)		부터 (from) 까지 (to)		
기록대조자 확인 (Verified by)				


「출입국관리법」 제88조제1항에 따라 위의 사실을 증명합니다.  
I hereby certify that the above information has been verified pursuant to paragraph 1 of Article 88 of the Immigration Act.

발급일 (Date of Issue) :                      년 (year)              월 (month)              일 (day)

발급 담당자 (Officer in Charge) :    전화번호 (Phone No.) :

서울출입국·외국인청장

Chief of SEOUL IMMIGRATION OFFICE



◆ 본 증명서는 인터넷으로 발급되었으며, 정부24(gov.kr)의 인터넷발급문서진위확인 메뉴를 통해 위·변조 여부를 확인할 수 있습니다. (발급일로부터 90일까지)

나. 4주 이내 출입국 사실이 **있는** 경우



문서확인번호 :



## 출입국에 관한 사실증명(CERTIFICATE OF ENTRY & EXIT)

발급번호 (Serial No.)		발급일 (Date of Issue)		쪽수 (Page Count)	
대상자 (Person upon whom the Certificate is issued)	성명 (Full name)				
	주민등록번호 (Resident Registration No.) / 생년월일 (Date of Birth)			성별 (Sex)	
	국적 (Nationality) 한국 (KOREA)			여권번호 (Passport No.)	
출입국 일자 (Dates of Entry and Exit)	출국 (Exit)	입국 (Entry)	출국 (Exit)	입국 (Entry)	
	2020.2.20 "이하빈칸"	2020.2.25			
조회기간 (Reference Period)		부터 (from) 까지 (to)			
기록대조자 확인 (Verified by)					

「출입국관리법」 제88조제1항에 따라 위의 사실을 증명합니다.

I hereby certify that the above information has been verified pursuant to paragraph 1 of Article 88 of the Immigration Act.

발급일 (Date of Issue) :                      년 (year)                      월 (month)                      일 (day)

발급 담당자 (Officer in Charge) :                      전화번호 (Phone No.) :

서울출입국·외국인청장

Chief of SEOUL IMMIGRATION OFFICE



◆ 본 증명서는 인터넷으로 발급되었으며, 정부24(gov.kr)의 인터넷발급문서진위확인 메뉴를 통해 위·변조 여부를 확인할 수 있습니다. (발급일로부터 90일까지)